

# Comment accéder aux modules de Maskott Sciences (Tactiléo)

1 Cliquer sur « Ressources »

2 Puis sur « Médiacentre »

3 Chercher dans les différents page la vignette ci-contre

4

Clic ICI



5 Cliquer sur le module voulu

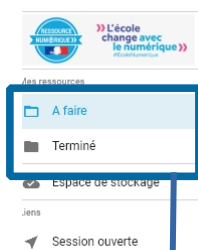
**ATTENTION les modules NE SONT PAS dans l'ordre de travail donné par le prof**

Nom du module

« A faire avant le »

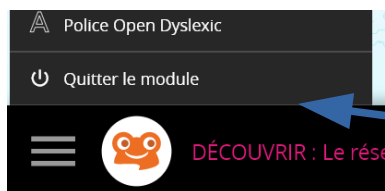
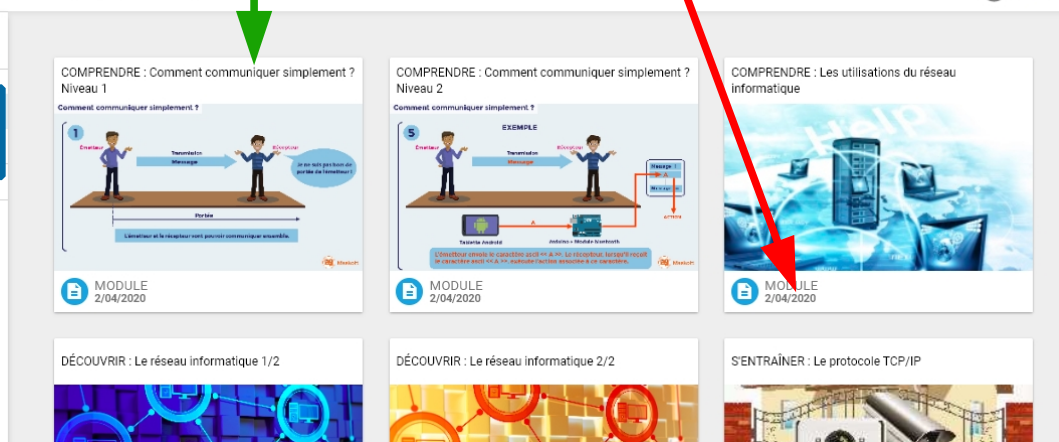
Mes ressources à faire

essai 1



Dossiers:

- ce qui est à faire
- ce qui est terminé



Vous pouvez à tout moment quitter le module : clic sur (en bas à gauche de l'écran)

Puis sur « Quitter le Module »

Si vous quittez le module, vous pouvez le continuer plus tard

Quand vous avez fini le module,

vous avez ce message en bas à droite de l'écran

Clic sur « Terminer le Module »

Vous avez répondu à tous les éléments, vous pouvez terminer le module

TERMINER LE MODULE

**VOUS POUVEZ REFAIRE UN MODULE** (il faut l'avoir fait en entier et avoir cliquer sur « Terminer le Module ») **POUR VOUS AMÉLIORER**

pour cela il faut aller le Dossier « Terminé » (à gauche de l'écran), cliquer sur le module voulu puis Cliquer sur [RECOMMENCER](#)

6 Quand vous avez fini un (ou plusieurs) module vous allez en haut à droite de l'écran, vous cliquez sur votre nom puis clic sur « Me déconnecter »